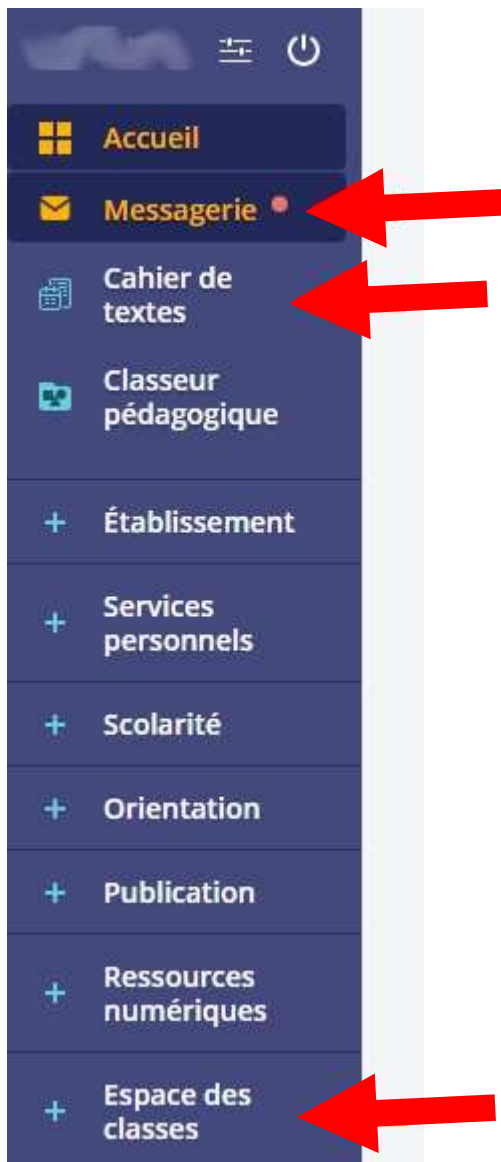


Recevoir des devoirs et les Rendre La marche à suivre...

Vos enfants ont commencé à recevoir des devoirs de la part de leurs professeurs.

Pour rappel, des devoirs, travaux et documents peuvent leurs être donnés de trois manières :

- via le **Cahier de Texte** : c'est la manière la plus habituelle.
- via la **Messagerie** : en cas d'échanges individuels avec les professeurs.
- via l'**Espace Classe** : un espace d'échange entre le professeur et la classe, qu'il faut également consulter.



Nous vous encourageons donc à bien vérifier régulièrement ces trois espaces du Cybercollège.

*Il existe deux grandes méthodes pour rendre les devoirs aux professeurs :
La messagerie et le bouton « Rendre » les devoirs.*

C'est depuis la session personnelle de votre enfant, qu'il est possible d'envoyer un message à destination des professeurs.

Pour ce faire, il faut :

- se mettre sur la Messagerie
- cliquer sur Rédiger un Message => bouton bleu en haut à droite.
- utiliser l'Assistant Destinataire et choisir son professeur dans la liste qui se présentera à lui.

Attention à bien rédiger le message dans la zone prévue pour !

Rédiger un message

À Assistant destinataire Cc Coi

Choisir une valeur

Objet

Zone au dessus du trait :
c'est là que vous pouvez
écrire votre message.

Signature

Administrateur pierreetmariecurie

Zone en dessous du trait :
c'est la zone de signature.
Attention, malgré sa taille
apparente, ce n'est pas la
zone où écrire le message.

Mots : 0. Caractères (incluant HTML) : 8/20000

Usage du bouton "Rendre"

Enfin dans la rubrique "Cahier de Texte", certains devoirs peuvent afficher **un bouton "Rendre"**.
En cliquant dessus vous aurez accès à une fenêtre permettant d'envoyer le fichier (texte, photo...) de vos devoirs.

Travail à faire pour aujourd'hui

Pour le

ITALIEN

Exercices : Faire la fiche " Competenza linguistica" (à coller dans la partie exercices)

mardi 24 mars 2020

✓

HISTOIRE - GEOGRAPHIE

développement construit sur la société au XIXème siècle

mardi 24 mars 2020

Rendre

Travail à venir

Pour le

LATIN

Correction de la phrase + Questions sur un tableau : 1)
Corrigez en rouge l'analyse et la traduction de la dernière phrase du texte Mon père ce bourre...

mercredi 25 mars 2020

✓

Vous pouvez également retrouver l'ensemble des devoirs donnés sur le cahier de texte en choisissant l'onglet **"Tout"** (n'oubliez pas de vérifier * aussi * votre messagerie et l'espace des classes !).

Vous y trouverez également plusieurs réglages d'affichage possibles pour trier les devoirs.

Prochainement

Emploi du temps

Travail à faire

Classeur

À venir

En retard (2)

Corrigé

Tout

Statut du travail

Fait

À faire

Statut du travail

Corrigé

Non corrigé

À faire entre le

02/09/2019

et le

04/07/2020

À remettre en ligne

Oui

Non

Matière

Toutes les matières


Matière	Consigne	Pour le	Remise en ligne	Fait	Corrigé	Action
HISTOIRE - GEOGRAPHIE	développement construit sur la société au XIXème siècle	24 mars	✓			Rendre
SCIENCES VIE TERRE	Faire l'activité 15 (voir pièce jointe) Ce-ci est un essai pour vérifier que ce type de travail e...	20 mars	✓			Rendre

En cliquant sur « Rendre » vous aurez accès à une fenêtre permettant d'envoyer le fichier (texte, photo...) de vos devoirs. Vous pouvez déposer vos fichiers par « glisser-déposer » (« drag'n'drop ») ou en parcourant votre ordinateur avec une fenêtre d'explorateur, via le choix « Sélectionner des fichiers ».

Travail rendu


Votre fichier

[Ajouter un fichier](#) [Porte-documents](#)

 Glissez ici les fichiers à ajouter ou
[Sélectionner des fichiers](#)
5 fichiers max. 10 Mo max par fichier. Taille totale : 30 Mo.

Annuler

Envoyer le travail



Il suffira ensuite d'appuyer sur le bouton « Envoyer le Travail » pour faire parvenir vos devoirs à votre professeur.